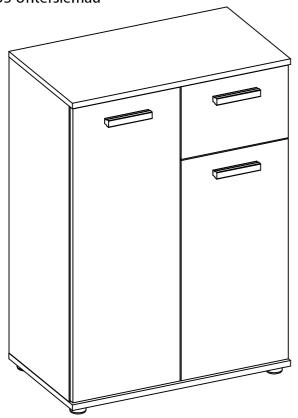
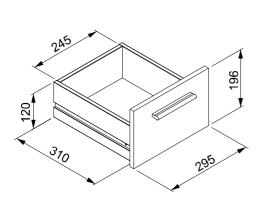




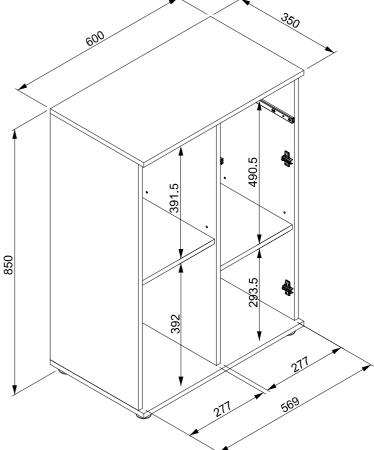
finori GmbH Straßäcker 2

D - 96253 Untersiemau















- D Befolgen Sie stets die Anleitung des Herstellers!
- Please generally follow the manufacturer's instructions!
- © Suivez toujours les instructions du fabricant!
- $\ensuremath{\overline{\mathrm{N}}}$  Volg steeds de handleiding van de producent!
- 📵 Siga siempre las instrucciones del fabricante!
- (PL) Stale przestrzegaj instrukcji producenta!

- Всегда следуйте инструкции производителя!
- (T) Seguire sempre le istruzioni del produttore!
- Mindig tartsa be a gyártó utasításait!Siga sempre as instruções do fabricante!
- Vždy dodržujte pokyny výrobce!





- D Verwenden Sie zur Reinigung nur ein feuchtes Tuch!
- ® Please only clean with a damp cloth!
- $\begin{tabular}{ll} \hline \end{tabular} R \begin{tabular}{ll} N'utilisez qu'un chiffon humide pour le nettoyage! \\ \hline \end{tabular}$
- ND Gebruik voor de reiniging enkel een vochtige doek!
- (ES) Para limpiar utilice sólo un paño húmedo!
- PD Do czyszczenia używaj wilaotnej szmatki!

- Для очистки используйте только влажную ткань!
- (IT) Per la pulizia, utilizzare solo un panno umido!
- (HI) A tisztításhoz elegendő egy nedves kendő használata!
- Para a limpeza use apenas um pano húmido!
- Pro čištění používejte pouze vlhký hadřík!





- (D) Bauen Sie das Produkt auf einer Unterlage auf!
- © Please mount the product on a bottom support!
- ® Montez le produit sur une base!
- $\begin{tabular}{ll} \begin{tabular}{ll} \beg$
- (ES) Monte el producto sobre una base!
- Rozkładaj produkt na podkładce!

- Обирайте изделие на подстилке!
- (T) Montare il prodotto su un supporto!
- $\begin{tabular}{ll} \hline \end{tabular}$  Az összeszereléskor helyezzen a termék alá megfelelő alátétet!
- P Monte o produto numa superficie plana!
- Výrobek smontujte na pevném podkladu!





- D Verwenden Sie das Produkt nur in Innenräumen!
- B Please exclusively use the product indoors!
- R N'utilisez le produit qu'à l'intérieur!
- (N) Gebruik het product enkel binnenshuis!
- (ES) Utilice el producto sólo en interiores!
- Używaj produkt tylko w pomieszczeniach wewnętrznych!
- Используйте изделие только во внутренних помещениях!
- (IT) Utilizzare il prodotto solo in ambienti interni!
  (HL) A termék csak bel terekben használható!
- (P) Use o produto apenas no interior!
- Používejte výrobek pouze uvnitř!





- D Legen Sie die Beschläge zusammen und prüfen Sie die Vollständigkeit!
- (GB) Please join the fittings and verify their completeness!
- FIR Pliez les raccords ensemble et vérifier qu'ils sont complets!
- (NL) Leg de onderdelen samen en controleer de volledigheid!
- (ES) Junte los accesorios y compruebe que están todos!
- Rozłóż poszczególne części i sprawdź kompletność!

- (RI) Положите фурнитуру в одно место и проверьте комплектность!
- Mettere insieme le guarnizioni e verificarne la completezza!
- HI 'all'atsa "ossze a sarokvasakat, 'es ellen"orizze, hogy 'epek-e!
- P Coloque os encaixes juntos e verifique se estão completos!
- © Složte armatury a zkontrolujte úplnost!





- D Bei fehlenden Teilen kontaktieren Sie den Hersteller!
- $\ensuremath{\ensuremath{\textcircled{\tiny B}}}$  If parts are missing, please turn to the manufacturer!
- FR En cas de pièces manquantes, veuillez contacter le fabricant!
- N Contacteer de fabrikant als er onderdelen ontbreken!
- (S) En el caso de que falten piezas, póngase en contacto con el fabricante!
- (PL) W razie braku części skontaktuj się z producentem!

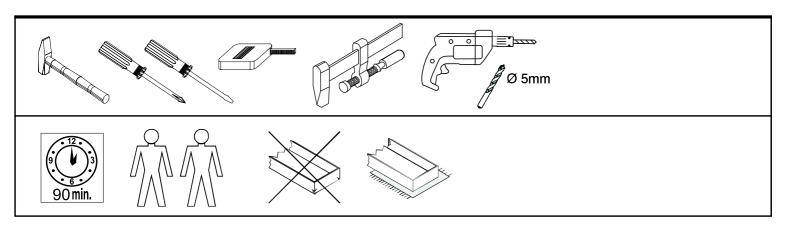
- 📵 При отсутствии каких-либо частей обратитесь к производителю!
- (I) In caso di pezzi mancanti, contattare il produttore!
- (H) Ha hiányozna valamelyik elem, lépjen kapcsolatba a gyártóval!
- (P) Em caso de peças em falta, entre em contato com o fabricante!
- Pro chybějící díly kontaktujte výrobce!

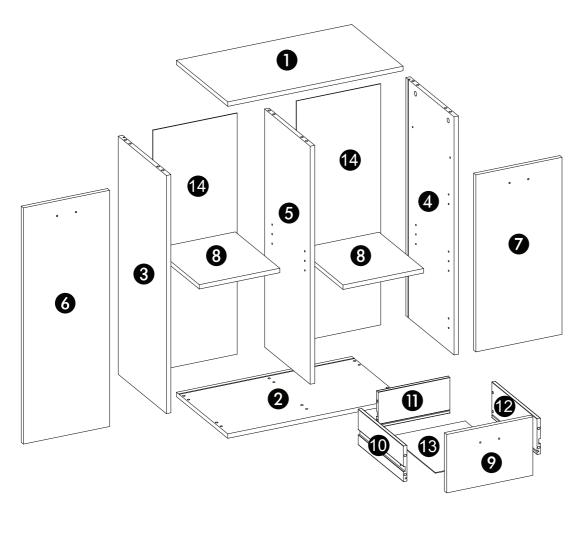




- D Ziehen Sie die Schrauben nach einiger Zeit des Gebrauchs erneut fest!
- (B) Please re-tighten the screws after having used the product for a while!
- Resserrer les vis après un certain temps d'utilisation!
- N Draai de schroeven na een zekere gebruikstijd opnieuw vast!
- (ES) Asegure de nuevo los tornillos tras usarlo durante un tiempo!
- Po pewnym czasie użytkowania ponownie dokręć śruby!
- Пустя некоторое время использования подкрутите гайки!
- (ii) Stringere nuovamente le viti dopo un certo periodo di utilizzo!
- (III) A használat során némi idő elteltével húzza meg újra a csavarokat!
- P Reaperte os parafusos após algum tempo de uso!
- Po určité době používání šrouby znovu utáhněte!





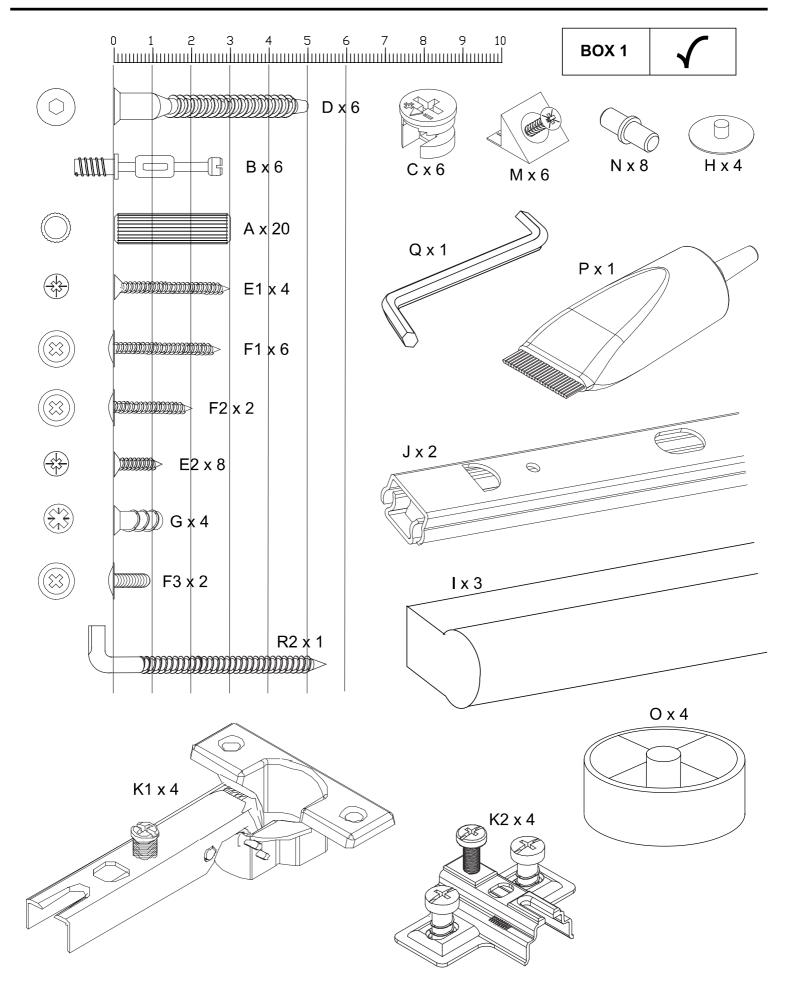


Dimensions / Abmessung in mm/		
O	1	600x350x15
2	1	600x350x15
3	1	799x330x15
4	1	799x330x15
6	1	799x312x15
6	1	793x295x15
7	1	594x295x15
8	2	305x276x15
9	1	295x196x15
1	1	310x120x12
0	1	245x120x12
Ø	1	310x120x12
B	1	306x255x2,5
1	2	809x288x2,5

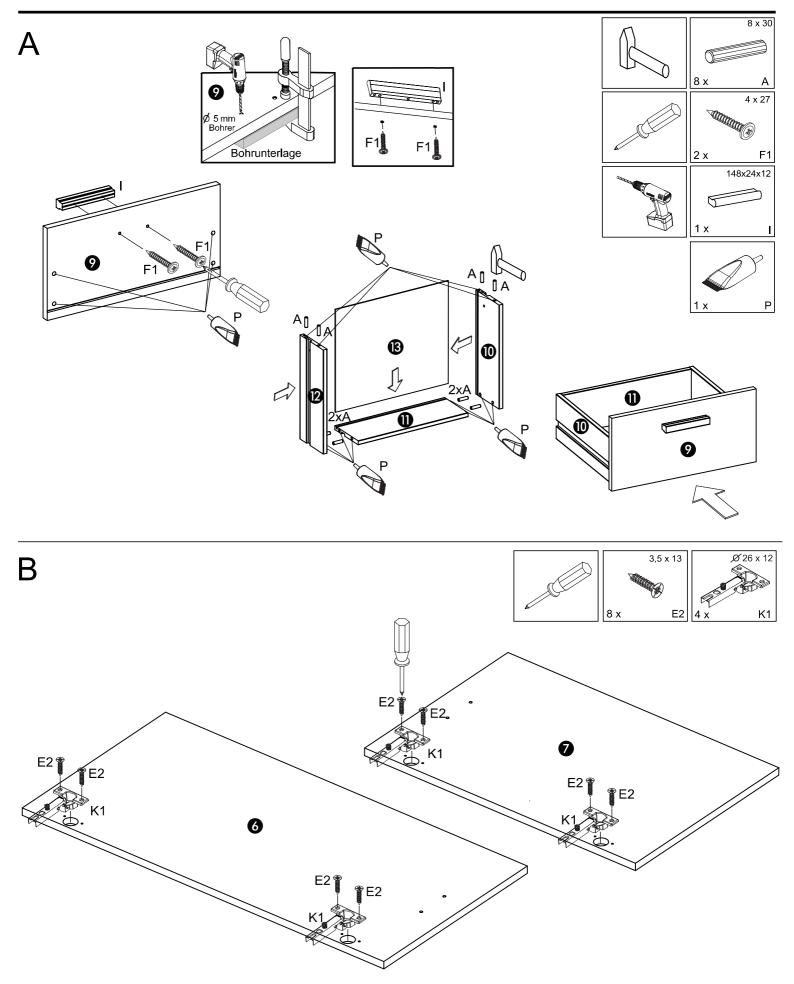
BOX 1

 $1,\, 2,\, 3,\, 4,\, 5,\, 6,\, 7,\, 8,\, 9,\, 10,\, 11,\, 12,\, 13,\, 14$ 

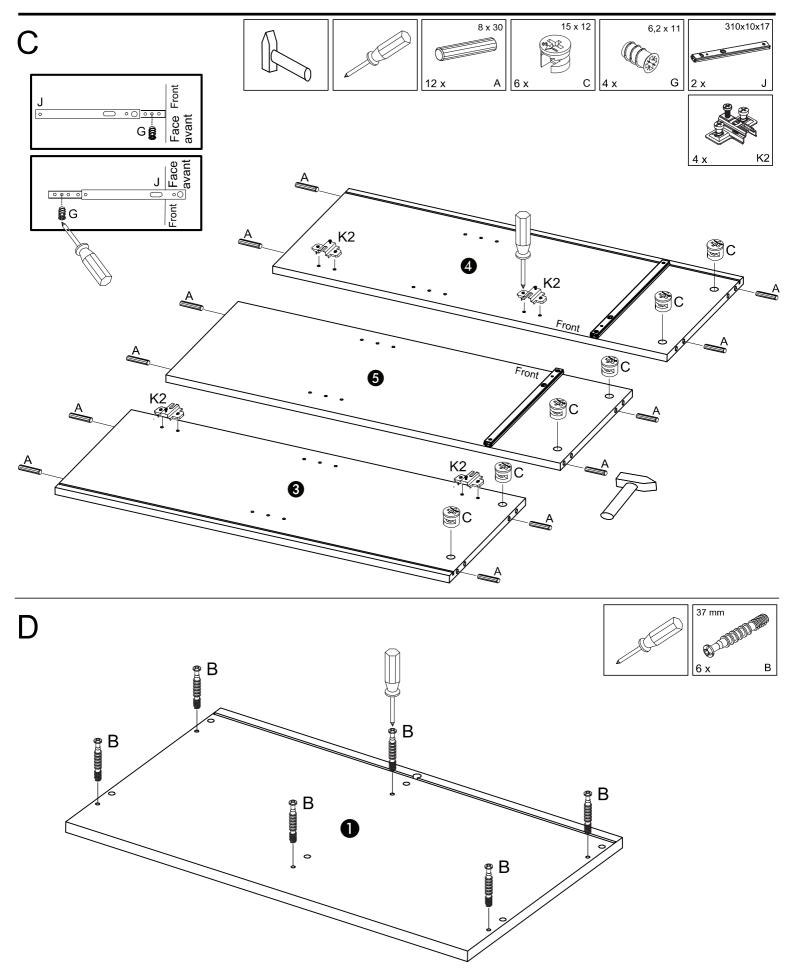




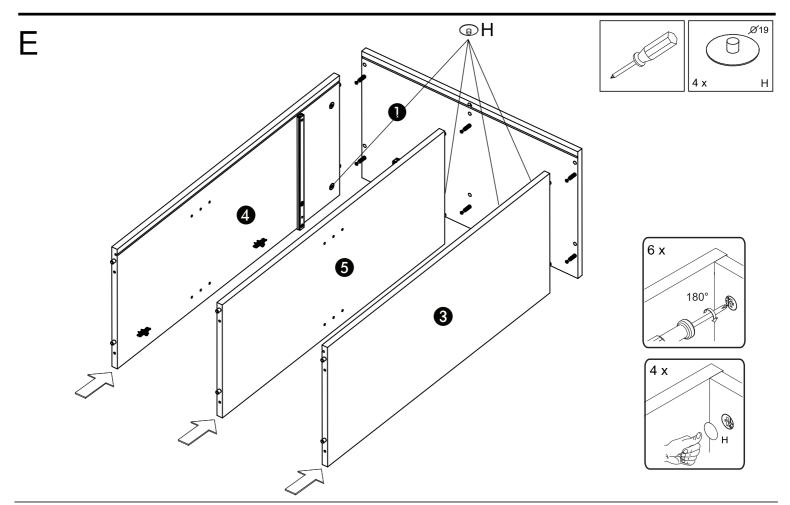




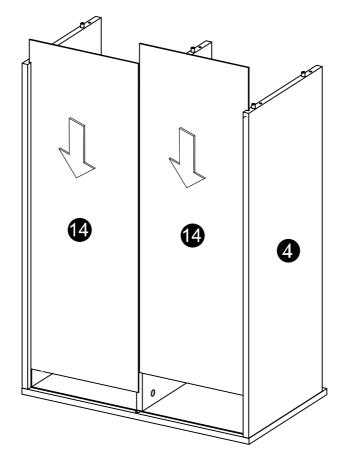




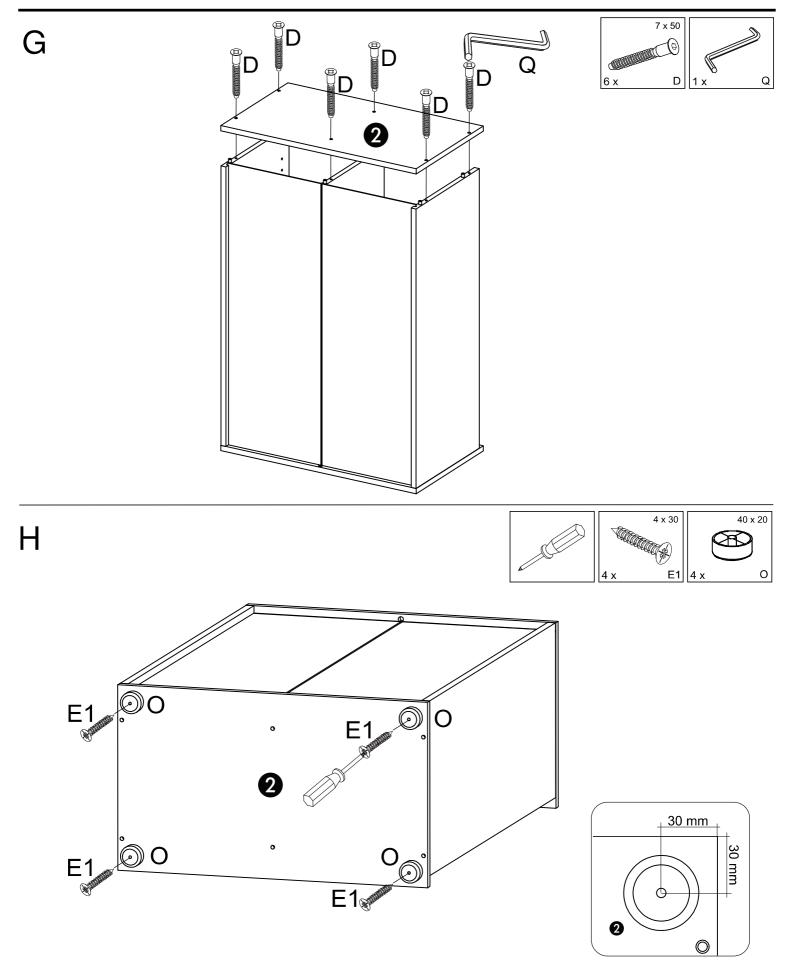




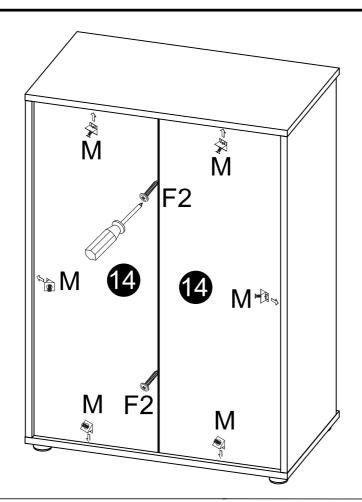


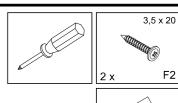




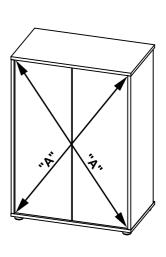












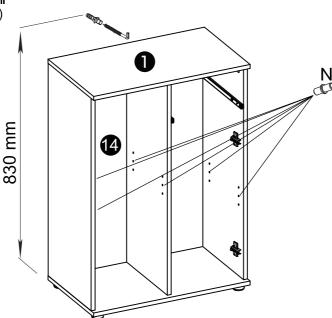
Ν

R2

Le meuble doit etre fixé au mur!

Das Möbel muss an der Wand befestigt werden!

This unit must be secured to a wall using suitable fixing (not supplied)





#### \*Attention!

Veuillez-vous informer sur le type de cheville et vis approprié à la nature de votre mur.

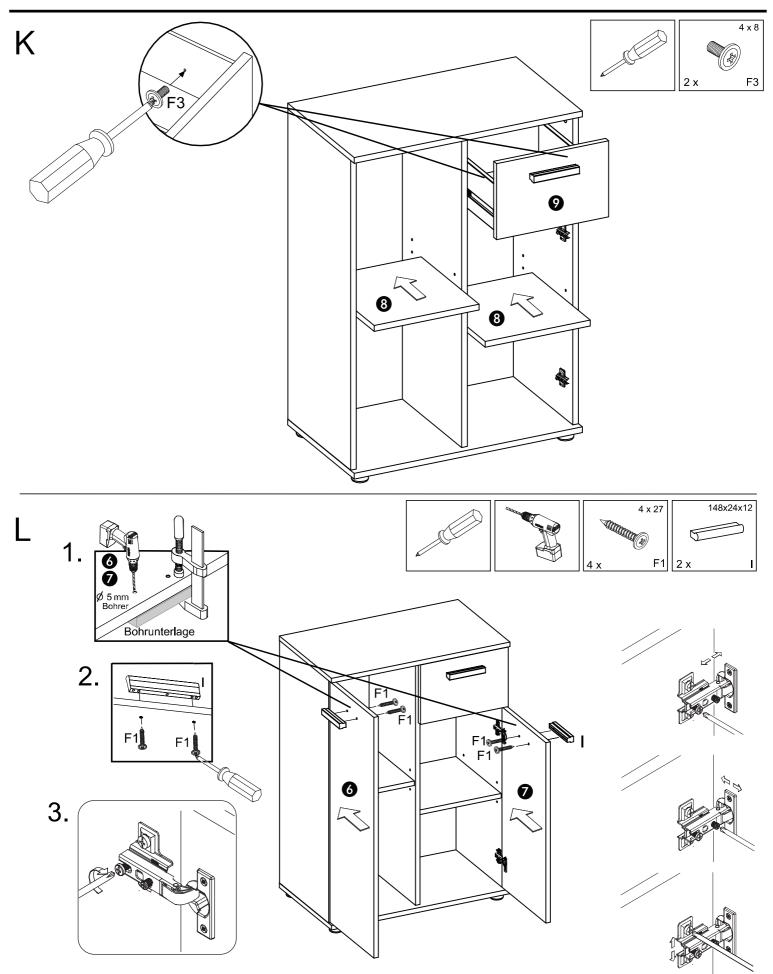
#### \*Achtung

Informieren Sie sich vor der Wandmontage über das geeignete Montagematerial für Ihre Wand!

#### \*Caution

Please inform yourself about mounting material suitable for your wall before mounting.









- Das Möbel muss an der Wand befestigt werden!
- (B) Please ensure to mount the furniture to the wall!
- R Les meubles doivent être fixés au mur!
- NL Het meubel moet aan de wand worden vastgemaakt!
- (ES) El mueble se tiene que fijar a la pared!
- (P.) Mebel należy przymocować do ściany!

- (RU) Мебель должна крепиться к стене!
- II mobile deve essere fissato alla parete!
- (P) O móvel tem que ser fixado na parede!

(11) A bútor a falon rögzítendő!

Nábytek musí být připevněn ke stěně!



- ① Informieren Sie sich vor der Wandmontage über das geeignete Montagematerial!
- (B) Please get informed on suitable assembly materials before commencing the wall-mounting!
- Renseignez-vous sur le matériel de montage approprié avant le montage mural!
- (III) Informeer u voor de wandmontage over het geschikte montagematerieel!
- (ES) Infórmese antes del montaje en la pared del material apropiado de montaje!
- Przed montażem na ścianie upewnij się, jaki jest potrzebny właściwy materiał montażowy!
- $_{\rm RU}$  Перед тем, как крепить мебель к стене, получите информацию о подходящем крепежном материале!
- Prima del fissaggio alla parete, informarsi sul materiale di montaggio adatto!
- (1) A falra szerelés előtt tájékozódjon, hogy ehhez milyen szerelőanyagok szükségesek!
- (P) Antes da montagem na parede, informe-se sobre o material de montagem adequado!
- ② Informujte se o vhodném montážním materiálu před montáží na stěnu!



- D Beschaffen Sie sich das angemessene Material zur Wandbefestigung!
- ® Please obtain suitable wall-mounting materials!
- R Procurez-vous le matériel approprié pour le montage mural!
- NU Verschaf u het adequate materieel voor de wandbevestiging!
- (ES) Procúrese el material adecuado para la fijación a la pared!
- Zakup odpowiedni materiał do przymocowania na ścianie!

- (RU) Приобретите соответствующий материал для крепления к стене!
- (IT) Procurarsi il materiale opportuno per il fissaggio alla parete!
- (HI) Szerezze be a falra szereléshez szükséges, megfelelő anyagokat!
- Obtenha o material adequado para a montagem na parede!
- (2) Opatřte si vhodný materiál pro montáž na stěnu!



- D Lassen Sie die Wandbefestigung von einer fachkundigen Person vornehmen!
- (GB) Ensure all wall-mounting is carried out by competent personnel!
- R Faites effectuer le montage mural par une personne compétente!
- (NL) Laat de wandbevestiging door een professional uitvoeren!
- Deje que la fijación a la pared la haga un profesiona!
   Zleć przymocnowanie do ściany odpowiednio doświadczonej osobie!
- Поручите выполнение работ по креплению к стене специалисту!
- (T) Far effettuare il fissaggio alla parete ad un esperto!
- (H) A bútor falra rögzítését végeztesse ehhez értő személlyel!
- (P) A montagem na parede deve ser executada por uma pessoa competente!
- (2) Montáž na stěnu nechte provést odborně způsobilou osobou!

